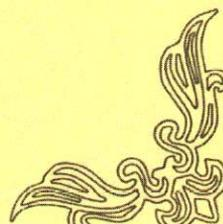
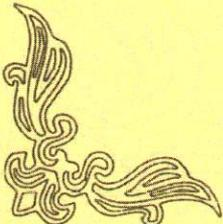


CÔNG TY CỔ PHẦN VIỆT NAM KỸ NGHỆ SỨC SẢN  
420 NƠ TRANG LONG, P.13, Q.BÌNH THẠNH, TP. HCM

MST: 0300105356

\*\*\*\*\*

**BÁO CÁO TÀI CHÍNH**  
**QUÝ II & 06 THÁNG ĐẦU**  
**NĂM 2017**



**TP. HỒ CHÍ MINH**

**MỤC LỤC**

---

**BÁO CÁO TÀI CHÍNH QUYẾT TOÁN**

Mục lục	01
Bảng cân đối kế toán ngày 30 tháng 06 năm 2017	02-03
Báo cáo kết quả hoạt động kinh doanh	04
Báo cáo lưu chuyển tiền tệ	05
Thuyết minh báo cáo tài chính	06-38

**CÔNG TY CỔ PHẦN VIỆT NAM KỸ NGHỆ SỨC SÀN**

Địa chỉ: Số 420 Nơ Trang Long, Phường 13, Quận Bình Thạnh, Thành phố Hồ Chí Minh

Mẫu số B 01 - DN

**BẢNG CÂN ĐỐI KẾ TOÁN**

Tại ngày 30 tháng 06 năm 2017

Đơn vị tính: VND

TÀI SẢN	Mã số	Thuyết minh	Tại ngày 30/06/2017	Tại ngày 01/01/2017
<b>A. TÀI SẢN NGẮN HẠN</b>	<b>100</b>		<b>890.569.096.513</b>	<b>836.641.456.888</b>
<b>I. Tiền và các khoản tương đương tiền</b>	<b>110</b>	(5)	<b>377.643.090.759</b>	<b>214.323.025.813</b>
1. Tiền	111		55.842.302.813	89.274.136.924
2. Các khoản tương đương tiền	112		321.800.787.946	125.048.888.889
<b>II. Các khoản phải thu ngắn hạn</b>	<b>130</b>		<b>154.544.808.705</b>	<b>165.840.472.191</b>
1. Phải thu ngắn hạn của khách hàng	131	(7)	142.140.671.328	152.437.082.786
2. Trả trước cho người bán ngắn hạn	132		2.640.741.133	4.907.738.988
3. Phải thu ngắn hạn khác	136	(8a)	10.532.322.639	9.319.079.027
4. Dự phòng phải thu ngắn hạn khó đòi	137		(802.202.437)	(823.428.610)
5. Tài sản thiếu chờ xử lý	139	(9)	33.276.042	
<b>III. Hàng tồn kho</b>	<b>140</b>		<b>352.328.597.214</b>	<b>452.525.036.233</b>
1. Hàng tồn kho	141	(10)	357.670.329.868	452.717.790.648
2. Dự phòng giảm giá hàng tồn kho	149		(5.341.732.654)	(192.754.415)
<b>IV. Tài sản ngắn hạn khác</b>	<b>150</b>		<b>6.052.599.835</b>	<b>3.952.922.651</b>
1. Chi phí trả trước ngắn hạn	151	(14a)	6.000.362.318	3.596.017.465
2. Thuế GTGT được khấu trừ	152			63.746.172
3. Thuế và các khoản khác phải thu Nhà nước	153	(17)	52.237.517	293.159.014
<b>B. TÀI SẢN DÀI HẠN</b>	<b>200</b>		<b>614.459.473.858</b>	<b>653.337.711.002</b>
<b>I. Các khoản phải thu dài hạn</b>	<b>210</b>		<b>1.603.678.682</b>	<b>1.476.678.682</b>
1. Phải thu dài hạn khác	216	(8b)	1.603.678.682	1.476.678.682
<b>II. Tài sản cố định</b>	<b>220</b>		<b>463.985.666.286</b>	<b>466.960.254.845</b>
1. Tài sản cố định hữu hình	221	(11)	200.385.044.956	199.218.685.239
+ Nguyên giá	222		393.545.829.507	375.698.519.694
+ Giá trị hao mòn lũy kế	223		(193.160.784.551)	(176.479.834.455)
2. Tài sản cố định vô hình	227	(12)	263.600.621.330	267.741.569.606
+ Nguyên giá	228		277.779.265.697	277.779.265.697
+ Giá trị hao mòn lũy kế	229		(14.178.644.367)	(10.037.696.091)
<b>III. Tài sản dở dang dài hạn</b>	<b>240</b>		<b>13.115.786.368</b>	<b>20.603.096.555</b>
1. Chi phí xây dựng cơ bản dở dang	242	(13)	13.115.786.368	20.603.096.555
<b>IV. Đầu tư tài chính dài hạn</b>	<b>250</b>		<b>4.832.567.833</b>	<b>4.832.567.833</b>
1. Đầu tư góp vốn vào đơn vị khác	253	(6)	4.832.567.833	4.832.567.833
<b>V. Tài sản dài hạn khác</b>	<b>260</b>		<b>130.921.774.689</b>	<b>159.465.113.087</b>
1. Chi phí trả trước dài hạn	261	(14b)	130.664.793.231	158.937.213.503
2. Tài sản thuế thu nhập hoãn lại	262	(15)	256.981.458	527.899.584
<b>TỔNG CỘNG TÀI SẢN (270 = 100 + 200)</b>	<b>270</b>		<b>1.505.028.570.371</b>	<b>1.489.979.167.890</b>

(Xem trang tiếp theo)

**CÔNG TY CỔ PHẦN VIỆT NAM KỸ NGHỆ SỨC SÀN**

Địa chỉ: Số 420 Nơ Trang Long, Phường 13, Quận Bình Thạnh, Thành phố Hồ Chí Minh

Mẫu số B 01 - DN

**BẢNG CÂN ĐỐI KẾ TOÁN (tiếp theo)**

Tại ngày 30 tháng 06 năm 2017

Đơn vị tính: VND

NGUỒN VỐN	Mã số	Thuyết minh	Tại ngày 30/06/2017	Tại ngày 01/01/2017
<b>C. NỢ PHẢI TRẢ</b>	<b>300</b>		<b>591.546.541.967</b>	<b>626.140.747.471</b>
<b>I. Nợ ngắn hạn</b>	<b>310</b>		<b>562.461.841.467</b>	<b>613.434.865.119</b>
1. Nợ phải trả người bán ngắn hạn	311	(16)	153.600.740.503	144.884.450.265
2. Người mua trả tiền trước ngắn hạn	312		2.239.358.063	47.458.444.548
3. Thuế và các khoản phải nộp Nhà nước	313	(17)	31.441.992.205	38.542.887.143
4. Phải trả người lao động	314		96.493.556.161	56.953.411.263
5. Chi phí phải trả ngắn hạn	315		17.378.482.727	705.395.054
6. Phải trả ngắn hạn khác	319	(18)	32.510.918.073	74.519.953.581
7. Vay và nợ thuê tài chính ngắn hạn	320	(19a)	188.814.657.203	214.331.478.628
8. Dự phòng phải trả ngắn hạn	321	(20)	3.274.376.010	
9. Quỹ khen thưởng, phúc lợi	322	(21)	36.707.760.522	36.038.844.637
<b>II. Nợ dài hạn</b>	<b>330</b>		<b>29.084.700.500</b>	<b>12.705.882.352</b>
1. Vay và nợ thuê tài chính dài hạn	338	(19b)	29.084.700.500	12.705.882.352
<b>D. VỐN CHỦ SỞ HỮU</b>	<b>400</b>		<b>913.482.028.404</b>	<b>863.838.420.419</b>
<b>I. Vốn chủ sở hữu</b>	<b>410</b>	(22)	<b>913.482.028.404</b>	<b>863.838.420.419</b>
1. Vốn đầu tư của chủ sở hữu	411	(22)	809.143.000.000	809.143.000.000
Cổ phiếu phổ thông có quyền biểu quyết	411a		809.143.000.000	809.143.000.000
2. Quỹ đầu tư phát triển	418		28.432.888.063	
3. Lợi nhuận sau thuế chưa phân phối	421		75.906.140.341	54.695.420.419
LNST chưa phân phối lũy kế đến CK trước	421a		3.073.272.436	
LNST chưa phân phối kỳ này	421b		72.832.867.905	54.695.420.419
<b>TỔNG CỘNG NGUỒN VỐN (440 = 300 + 400)</b>	<b>440</b>		<b>1.505.028.570.371</b>	<b>1.489.979.167.890</b>


TP. Hồ Chí Minh, ngày 27 tháng 07 năm 2017

NGƯỜI LẬP BIỂU

KẾ TOÁN TRƯỞNG

TỔNG GIÁM ĐỐC



ĐỖ THỊ THU THỦY

HUỖNH QUANG GIÀU

NGUYỄN NGỌC AN

**CÔNG TY CỔ PHẦN VIỆT NAM KỸ NGHỆ SỨC SÀN**

Địa chỉ: Số 420 Nơ Trang Long, Phường 13, Quận Bình Thạnh, Thành phố Hồ Chí Minh

Mẫu số B 02 - DN

**BÁO CÁO KẾT QUẢ HOẠT ĐỘNG KINH DOANH**

Cho kỳ tài chính kết thúc vào ngày 30 tháng 06 năm 2017

Đơn vị tính: VND

CHỈ TIÊU	Mã số	Thuyết minh	Quý 2/2017	Quý 2/2016	Lũy kế từ đầu năm đến cuối quý này	
					06 Tháng đầu năm 2017	06 Tháng đầu năm 2016
1. Doanh thu bán hàng và cung cấp dịch vụ	01	(25)	901.210.234.265	856.732.557.520	1.889.081.088.469	1.855.445.666.386
2. Các khoản giảm trừ doanh thu	02	(25)	5.722.187.152	11.381.005.733	14.497.378.368	23.356.325.140
3. Doanh thu thuần về bán hàng và cung cấp dịch vụ	10	(25)	895.488.047.113	845.351.551.787	1.874.583.710.101	1.832.089.341.246
4. Giá vốn hàng bán	11	(26)	667.553.983.882	704.063.197.574	1.381.627.236.023	1.463.656.435.251
5. Lợi nhuận gộp về bán hàng và cung cấp dịch vụ	20		227.934.063.231	141.288.354.213	492.956.474.078	368.432.905.995
6. Doanh thu hoạt động tài chính	21	(27)	3.542.821.093	2.724.809.574	5.839.391.047	6.149.339.199
7. Chi phí tài chính	22	(28)	4.913.389.593	4.566.760.120	9.288.063.316	8.633.809.037
<i>trong đó, chi phí lãi vay</i>	23		3.242.368.310	2.597.565.809	5.956.361.246	4.811.444.065
8. Chi phí bán hàng	25	(29)	152.503.457.111	103.525.944.505	255.590.631.696	207.719.903.556
9. Chi phí quản lý doanh nghiệp	26	(30)	43.756.421.365	9.431.217.029	144.741.372.276	79.811.227.518
10. Lợi nhuận thuần từ hoạt động kinh doanh	30		30.303.616.255	26.489.242.133	89.175.797.837	78.417.305.083
11. Thu nhập khác	31	(31)	1.291.402.642	1.517.292.519	2.640.700.226	2.459.309.471
12. Chi phí khác	32	(32)	452.090.140	221.552.042	584.731.686	1.226.475.375
13. Lợi nhuận khác	40		839.312.502	1.295.740.477	2.055.968.540	1.232.834.096
14. Tổng lợi nhuận kế toán trước thuế	50		31.142.928.757	27.784.982.610	91.231.766.377	79.650.139.179
15. Chi phí thuế TNDN hiện hành	51	(34)	6.316.226.085	5.741.281.068	18.127.980.346	16.164.622.695
16. Chi phí thuế TNDN hoãn lại	52	(34)	(13.337.103)		270.918.126	
17. Lợi nhuận sau thuế thu nhập doanh nghiệp	60		24.840.039.775	22.043.701.542	72.832.867.905	63.485.516.484
18. Lãi cơ bản trên cổ phiếu	70	(35)	276		810	

TP. Hồ Chí Minh, ngày 27 tháng 07 năm 2017

NGƯỜI LẬP BIỂU



ĐỖ THỊ THU THỦY

KẾ TOÁN TRƯỞNG



HUỲNH QUANG GIÀU



NGUYỄN NGỌC AN

Các thuyết minh đính kèm là một bộ phận không tách rời của báo cáo tài chính

**CÔNG TY CỔ PHẦN VIỆT NAM KỸ NGHỆ SỨC SẢN**

Địa chỉ: Số 420 Nơ Trang Long, Phường 13, Quận Bình Thạnh, Thành phố Hồ Chí Minh

Mẫu số B 03 - DN

**BÁO CÁO LƯU CHUYỂN TIỀN TỆ***(Theo phương pháp trực tiếp)*

Cho kỳ tài chính kết thúc vào ngày 30 tháng 06 năm 2017

Đơn vị tính: VND

CHỈ TIÊU	Mã số	Thuyết minh	06 tháng đầu năm 2017	06 tháng đầu năm 2016
<b>I. LƯU CHUYỂN TIỀN TỪ HOẠT ĐỘNG KINH DOANH</b>				
1. Tiền thu bán hàng, cung cấp dịch vụ và doanh thu khác	01		2.286.620.520.506	2.165.369.626.171
2. Tiền chi trả cho người cung cấp hàng hóa dịch vụ	02		(1.682.580.130.989)	(1.733.552.594.910)
3. Tiền chi trả cho người lao động	03		(227.781.239.308)	(277.584.672.478)
4. Tiền lãi vay đã trả	04		(5.819.387.472)	(4.597.352.726)
5. Thuế thu nhập doanh nghiệp đã nộp	05		(18.729.674.353)	(23.603.921.448)
6. Tiền thu khác từ hoạt động kinh doanh	06		4.180.337.231	2.900.488.725.329
7. Tiền chi khác cho hoạt động kinh doanh	07		(175.793.289.193)	(3.043.032.737.442)
<b>Lưu chuyển tiền thuần từ hoạt động kinh doanh</b>	<b>20</b>		<b>180.097.136.422</b>	<b>(16.512.927.504)</b>
1. Tiền chi để mua sắm, xây dựng TSCĐ và các tài sản dài hạn khác	21		(12.855.138.069)	(23.120.482.007)
2. Tiền thu từ thanh lý, nhượng bán TSCĐ và các tài sản dài hạn khác	22		8.335.000	
3. Tiền thu lãi cho vay, cổ tức và lợi nhuận được chia	27		5.198.550.819	5.995.165.872
<b>Lưu chuyển tiền thuần từ hoạt động đầu tư</b>	<b>30</b>		<b>(7.648.252.250)</b>	<b>(17.125.316.135)</b>
<b>III. LƯU CHUYỂN TIỀN TỪ HOẠT ĐỘNG TÀI CHÍNH</b>				
1. Tiền thu từ đi vay	33		390.081.238.387	366.848.309.495
2. Tiền trả nợ gốc vay	34		(399.219.241.664)	(343.328.897.212)
<b>Lưu chuyển tiền thuần từ hoạt động tài chính</b>	<b>40</b>		<b>(9.138.003.277)</b>	<b>23.519.412.283</b>
<b>Lưu chuyển tiền thuần trong kỳ</b>	<b>50</b>		<b>163.310.880.895</b>	<b>(10.118.831.356)</b>
<b>Tiền và tương đương tiền đầu kỳ</b>	<b>60</b>		<b>214.323.025.813</b>	<b>208.394.756.709</b>
Ảnh hưởng của thay đổi tỷ giá hối đoái quy đổi ngoại tệ	61		9.184.051	3.953.738
<b>Tiền và tương đương tiền cuối kỳ</b>	<b>70</b>	<b>(5)</b>	<b>377.643.090.759</b>	<b>198.279.879.091</b>


TP. Hồ Chí Minh, ngày 27 tháng 07 năm 2017

NGƯỜI LẬP BIỂU

KẾ TOÁN TRƯỞNG

TỔNG GIÁM ĐỐC



ĐỖ THỊ THU THỦY

HUỖNH QUANG GIÀU

NGUYỄN NGỌC AN

## **Công ty Cổ phần Việt Nam Kỹ nghệ Súc sản**

**Thuyết minh báo cáo tài chính 06 tháng kết thúc ngày 30 tháng 06 năm 2017**

**Mẫu B 09 – DN**

*(Ban hành theo Thông tư số 200/2014/TT-BTC  
ngày 22 tháng 12 năm 2014 của Bộ Tài chính)*

Các thuyết minh này là bộ phận hợp thành và cần được đọc đồng thời với báo cáo tài chính đính kèm.

### **1. Đơn vị báo cáo**

#### **(a) Hình thức sở hữu vốn**

Công ty Cổ phần Việt Nam Kỹ nghệ Súc sản (“Công ty”) là một công ty Cổ phần được thành lập tại Việt Nam.

Ngày 1 tháng 7 năm 2016, Công ty được chuyển đổi thành Công ty Cổ phần có tên gọi là Công ty Cổ phần Việt Nam Kỹ Nghệ Súc Sản theo Giấy chứng nhận Đăng ký Doanh nghiệp Công ty Cổ phần số 0300105356, đăng ký thay đổi lần thứ 38 ngày 1 tháng 7 năm 2016 do Sở Kế hoạch và Đầu tư Thành phố Hồ Chí Minh cấp.

#### **(b) Hoạt động chính**

Các hoạt động chính của Công ty là:

- Sản xuất, kinh doanh thịt heo, thịt trâu bò, thịt gia cầm, hải sản, thịt chế biến, thịt hộp, trứng gà, vịt
- Sản xuất, kinh doanh heo giống, bò giống, bò thịt
- Dịch vụ kỹ thuật về chăn nuôi heo, bò
- Sản xuất, kinh doanh thức ăn gia súc
- Kinh doanh rau củ quả, lương thực (các loại bột ngũ cốc), lương thực chế biến (mì ăn liền)
- Kinh doanh rau quả các loại, rau quả chế biến, các loại gia vị và hàng nông sản, trồng trọt
- Kinh doanh trái cây
- Bán lẻ, bán buôn rượu bia, nước giải khát có gas
- Kinh doanh đồ uống, cung cấp thức ăn theo hợp đồng (không kinh doanh dịch vụ ăn uống tại trụ sở)
- Kinh doanh các mặt hàng công nghệ phẩm và tiêu dùng phẩm và tiêu dùng khác

#### **(c) Chu kỳ sản xuất kinh doanh thông thường**

Chu kỳ sản xuất kinh doanh thông thường của Công ty nằm trong phạm vi 12 tháng. Công ty hoạt động trong lĩnh vực thực phẩm và chế biến nên nhu cầu dự trữ hàng hóa vào các dịp lễ, tết thường cao hơn so với bình thường.

## **Công ty Cổ phần Việt Nam Kỹ nghệ Súc sản**

### **Thuyết minh báo cáo tài chính 06 tháng kết thúc ngày 30 tháng 06 năm 2017 (tiếp theo)**

**Mẫu B 09 – DN**

*(Ban hành theo Thông tư số 200/2014/TT-BTC ngày 22 tháng 12 năm 2014 của Bộ Tài chính)*

#### **(d) Cấu trúc Công ty**

Tại ngày 30 tháng 06 năm 2017, Công ty có mười hai chi nhánh hạch toán phụ thuộc như sau:

- Chi nhánh 1 – Trung tâm kinh doanh thực phẩm Vissan Số 1
- Chi nhánh 2 – Trung tâm kinh doanh thực phẩm Vissan Số 2
- Chi nhánh 3 – Trung tâm kinh doanh thực phẩm Vissan Số 3
- Chi nhánh 4 – Trung tâm kinh doanh thực phẩm Vissan Số 4
- Chi nhánh 5 – Trung tâm kinh doanh thực phẩm Vissan Số 5
- Chi nhánh 6 – Chi nhánh Vissan Bình Dương
- Chi nhánh 7 – Chi nhánh Vissan Hà Nội
- Chi nhánh 8 – Chi nhánh Vissan Đà Nẵng
- Chi nhánh 9 – Xí nghiệp chế biến kinh doanh thực phẩm
- Chi nhánh 10 – Xí nghiệp chăn nuôi Vissan Bình Dương
- Chi nhánh 11 – Xí nghiệp chăn nuôi Vissan Bình Thuận;
- Chi nhánh 12 – Trung tâm kinh doanh chuỗi cửa hàng Vissan

Ngoài ra, Công ty có văn phòng đại diện tại Số 12L, Đường số 3, Phường Steung Meanchey, Thành phố Phnom Penh, Vương quốc Cambodia.

Tại ngày 30 tháng 06 năm 2017, Công ty có 4.022 nhân viên (31/12/2016: 4.149 nhân viên).

## **2. Cơ sở lập báo cáo tài chính**

#### **(a) Tuyên bố về tuân thủ**

Báo cáo tài chính được lập theo các Chuẩn mực Kế toán Việt Nam, Chế độ Kế toán Doanh nghiệp Việt Nam và các quy định pháp lý có liên quan đến việc lập và trình bày báo cáo tài chính.

Công ty áp dụng các quy định tại Thông tư 127/2014/TT-BTC ngày 5/9/2014 về Hướng dẫn xử lý tài chính và xác định giá trị doanh nghiệp khi thực hiện chuyển doanh nghiệp 100% vốn nhà nước thành công ty cổ phần cho việc lập và trình bày báo cáo tài chính tại ngày 1 tháng 7 năm 2016.

#### **(b) Cơ sở đo lường**

Báo cáo tài chính, trừ báo cáo lưu chuyển tiền tệ, được lập trên cơ sở dồn tích theo nguyên tắc giá gốc. Báo cáo lưu chuyển tiền tệ được lập theo phương pháp trực tiếp.

#### **(c) Kỳ kế toán**

Kỳ kế toán của Công ty sẽ bắt đầu từ ngày 1 tháng 1 đến ngày 31 tháng 12.

#### **(d) Đơn vị tiền tệ kế toán và trình bày báo cáo tài chính**

Đơn vị tiền tệ kế toán của Công ty là Đồng Việt Nam (“VND”), cũng là đơn vị tiền tệ được sử dụng cho mục đích lập và trình bày báo cáo tài chính.

### 3. Tóm tắt những chính sách kế toán chủ yếu

Sau đây là những chính sách kế toán chủ yếu được Công ty áp dụng trong việc lập báo cáo tài chính này.

#### (a) Các giao dịch bằng ngoại tệ

Các giao dịch bằng các đơn vị tiền khác VND trong kỳ được quy đổi sang VND theo tỷ giá xấp xỉ với tỷ giá thực tế tại ngày giao dịch.

Các khoản mục tài sản và nợ phải trả có gốc bằng đơn vị tiền tệ khác VND được quy đổi sang VND theo tỷ giá mua chuyển khoản đối với tài sản và bán chuyển khoản đối với nợ phải trả của ngân hàng thương mại nơi Công ty thường xuyên có giao dịch tại ngày kết thúc kỳ kế toán.

Tất cả các khoản chênh lệch tỷ giá hối đoái được ghi nhận vào báo cáo kết quả hoạt động kinh doanh.

#### (b) Tiền và các khoản tương đương tiền

Tiền bao gồm tiền mặt và tiền gửi ngân hàng không kỳ hạn. Các khoản tương đương tiền là các khoản đầu tư ngắn hạn có tính thanh khoản cao, có thể dễ dàng chuyển đổi thành một lượng tiền xác định, không có nhiều rủi ro về thay đổi giá trị và được sử dụng cho mục đích đáp ứng các cam kết chi tiền ngắn hạn hơn là cho mục đích đầu tư hay là các mục đích khác.

#### (c) Đầu tư góp vốn vào các đơn vị khác

Đầu tư vào các công cụ vốn chủ sở hữu của các đơn vị khác được ghi nhận ban đầu theo giá gốc bao gồm giá mua và các chi phí mua có liên quan trực tiếp. Sau ghi nhận ban đầu, các khoản đầu tư này được xác định theo giá gốc trừ đi dự phòng giảm giá khoản đầu tư. Dự phòng giảm giá đầu tư được lập khi đơn vị nhận đầu tư phát sinh lỗ, ngoại trừ trường hợp khoản lỗ đó đã nằm trong dự kiến của Công ty khi quyết định đầu tư. Dự phòng giảm giá đầu tư được hoàn nhập khi đơn vị nhận đầu tư sau đó tạo ra lợi nhuận để bù trừ cho các khoản lỗ đã được lập dự phòng trước kia. Khoản dự phòng chỉ được hoàn nhập trong phạm vi sao cho giá trị ghi sổ của khoản đầu tư không vượt quá giá trị ghi sổ của các chứng khi giá định không có khoản dự phòng nào đã được ghi nhận.

#### (d) Các khoản phải thu

Các khoản phải thu khách hàng và các khoản phải thu khác được phản ánh theo nguyên giá trừ đi dự phòng phải thu khó đòi.

**(e) Hàng tồn kho**

Hàng tồn kho được tính theo giá gốc. Trường hợp giá trị thuần có thể thực hiện được thấp hơn giá gốc thì phải tính theo giá trị thuần có thể thực hiện được. Giá gốc được tính theo phương pháp bình quân gia quyền và bao gồm tất cả các chi phí phát sinh để có được hàng tồn kho ở địa điểm và trạng thái hiện tại. Đối với thành phẩm và sản phẩm dở dang, giá gốc bao gồm nguyên vật liệu, chi phí nhân công trực tiếp và các chi phí sản xuất chung được phân bổ. Giá trị thuần có thể thực hiện được ước tính dựa vào giá bán của hàng tồn kho trừ đi các khoản chi phí ước tính để hoàn thành sản phẩm và các chi phí bán hàng trực tiếp.

Công ty áp dụng phương pháp kê khai thường xuyên để hạch toán hàng tồn kho.

**(f) Tài sản cố định hữu hình**

**(i) Nguyên giá**

Tài sản cố định hữu hình được thể hiện theo nguyên giá trừ đi giá trị hao mòn lũy kế. Nguyên giá tài sản cố định hữu hình bao gồm giá mua, thuế nhập khẩu, các loại thuế mua hàng không hoàn lại và chi phí liên quan trực tiếp để đưa tài sản đến trạng thái hoạt động cho mục đích sử dụng đã dự kiến. Các chi phí phát sinh sau khi tài sản cố định hữu hình đã đưa vào hoạt động như chi phí sửa chữa, bảo dưỡng và đại tu được ghi nhận vào báo cáo kết quả hoạt động kinh doanh trong kỳ mà chi phí phát sinh. Trong các trường hợp có thể chứng minh một cách rõ ràng rằng các khoản chi phí này làm tăng lợi ích kinh tế trong tương lai dự tính thu được từ việc sử dụng tài sản cố định hữu hình vượt trên mức hoạt động tiêu chuẩn theo như đánh giá ban đầu, thì các chi phí này được vốn hóa như một khoản nguyên giá tăng thêm của tài sản cố định hữu hình.

**(ii) Khấu hao**

Khấu hao được tính theo phương pháp đường thẳng dựa trên thời gian hữu dụng ước tính của tài sản cố định hữu hình. Thời gian hữu dụng ước tính như sau:

- |                            |            |
|----------------------------|------------|
| ▪ nhà cửa và vật kiến trúc | 5 – 50 năm |
| ▪ máy móc và thiết bị      | 5 – 30 năm |
| ▪ phương tiện vận chuyển   | 6 – 10 năm |
| ▪ thiết bị văn phòng       | 3 – 10 năm |

**(g) Tài sản cố định vô hình**

**(i) Quyền sử dụng đất**

Quyền sử dụng đất gồm có:

- Quyền sử dụng đất được Nhà nước giao có thanh toán tiền sử dụng đất;
- Quyền sử dụng đất thuê trước ngày có hiệu lực của Luật Đất đai năm 2003 mà tiền thuê đất đã được trả trước cho thời hạn dài hơn 5 năm và được cơ quan có thẩm quyền cấp giấy chứng nhận quyền sử dụng đất.

Quyền sử dụng đất được thể hiện theo nguyên giá trừ giá trị hao mòn lũy kế. Nguyên giá ban đầu của quyền sử dụng đất bao gồm giá mua và các chi phí liên quan trực tiếp tới việc có được quyền sử dụng đất. Khấu hao được tính theo phương pháp đường thẳng trong vòng 46 năm.

**(ii) Phần mềm máy vi tính**

Giá mua của phần mềm máy vi tính mới mà phần mềm này không phải là một bộ phận gắn kết với phần cứng có liên quan thì được vốn hóa và hạch toán như tài sản cố định vô hình. Phần mềm máy vi tính được tính khấu hao theo phương pháp đường thẳng trong vòng từ 3 đến 6 năm.

**(h) Xây dựng cơ bản dở dang**

Xây dựng cơ bản dở dang phản ánh các khoản chi cho xây dựng và máy móc chưa được hoàn thành hoặc chưa lắp đặt xong. Không tính khấu hao cho xây dựng cơ bản dở dang trong quá trình xây dựng và lắp đặt.

**(i) Chi phí trả trước dài hạn**

**(i) Chi phí đất trả trước**

Chi phí đất trả trước bao gồm tiền thuê đất trả trước, kể cả các khoản liên quan đến đất thuê mà Công ty đã nhận được giấy chứng nhận quyền sử dụng đất nhưng không đủ điều kiện ghi nhận tài sản cố định vô hình theo Thông tư số 45/2013/TT-BTC do Bộ Tài chính ban hành ngày 25 tháng 4 năm 2013 Hướng dẫn chế độ quản lý, sử dụng và trích khấu hao tài sản cố định, và các chi phí phát sinh khác liên quan đến việc bảo đảm cho việc sử dụng đất thuê. Các chi phí này được ghi nhận vào báo cáo kết quả hoạt động kinh doanh theo phương pháp đường thẳng dựa trên thời hạn của hợp đồng thuê đất là 47 năm.

**Công ty Cổ phần Việt Nam Kỹ nghệ Súc sản**

**Thuyết minh báo cáo tài chính 06 tháng kết thúc ngày 30 tháng 06 năm 2017 (tiếp theo)**

**Mẫu B 09 – DN**

*(Ban hành theo Thông tư số 200/2014/TT-BTC ngày 22 tháng 12 năm 2014 của Bộ Tài chính)*

**(ii) Công cụ và dụng cụ**

Công cụ và dụng cụ bao gồm các tài sản Công ty nắm giữ để sử dụng trong quá trình hoạt động kinh doanh bình thường, với nguyên giá của mỗi tài sản thấp hơn 30 triệu VND và do đó không đủ điều kiện ghi nhận là tài sản cố định theo Thông tư số 45/2013/TT-BTC do Bộ Tài chính ban hành ngày 25 tháng 4 năm 2013 hướng dẫn chế độ quản lý, sử dụng và trích khấu hao tài sản cố định. Nguyên giá của công cụ và dụng cụ được phân bổ không quá 03 năm.

**(iii) Lợi thế thương mại khi xác định lại giá trị doanh nghiệp**

Lợi thế thương mại khi xác định lại giá trị doanh nghiệp bao gồm: giá trị thương hiệu, giá trị tiềm năng phát triển và lợi thế quyền thuê sạp chợ.

Giá trị thương hiệu được xác định trên cơ sở các chi phí thực tế cho việc tạo dựng và bảo vệ nhãn hiệu, tên thương mại trong quá trình hoạt động của doanh nghiệp trước thời điểm xác định giá trị doanh nghiệp 5 năm, bao gồm chi phí đào tạo nhân viên, chi phí quảng cáo, tuyên truyền trong và ngoài nước để quảng bá, giới thiệu sản phẩm, giới thiệu công ty, xây dựng trang web.

Giá trị tiềm năng phát triển được tính vào giá trị doanh nghiệp cổ phần hóa là tiềm năng phát triển của doanh nghiệp được đánh giá trên cơ sở khả năng sinh lời của doanh nghiệp trong tương lai khi so sánh tỷ suất lợi nhuận của doanh nghiệp với lãi suất trái phiếu Chính phủ.

Giá trị lợi thế quyền thuê sạp chợ được định giá và tính vào giá trị doanh nghiệp theo yêu cầu của Ủyban Nhân dân Thành phố Hồ Chí Minh cho việc xác định giá trị doanh nghiệp để cổ phần hóa.

Lợi thế thương mại khi xác định lại giá trị doanh nghiệp được phân bổ theo phương pháp đường thẳng trong vòng 3 năm kể từ khi doanh nghiệp cổ phần hóa chuyển sang công ty cổ phần theo hướng dẫn của Thông tư 127/2014/TT-BTC do Bộ tài chính ban hành ngày 5 tháng 9 năm 2014.

**(j) Các khoản phải trả người bán và các khoản phải trả khác**

Các khoản phải trả người bán và khoản phải trả khác được thể hiện theo nguyên giá.

**(k) Dự phòng**

Một khoản dự phòng được ghi nhận nếu, do kết quả của một sự kiện trong quá khứ, Công ty có nghĩa vụ pháp lý hiện tại hoặc liên đới có thể ước tính một cách đáng tin cậy, và chắc chắn sẽ làm giảm sút các lợi ích kinh tế trong tương lai để thanh toán các khoản nợ phải trả do nghĩa vụ đó. Khoản dự phòng được xác định bằng cách chiết khấu dòng tiền dự kiến phải trả trong tương lai với tỷ lệ chiết khấu trước thuế phản ánh đánh giá của thị trường ở thời điểm hiện tại về giá trị thời gian của tiền và rủi ro cụ thể của khoản nợ đó.

**(l) Vốn cổ phần**

***Cổ phiếu phổ thông***

Cổ phiếu phổ thông được ghi nhận theo mệnh giá. Chi phí phát sinh liên quan trực tiếp đến việc phát hành cổ phiếu, trừ đi ảnh hưởng thuế, được ghi giảm vào thặng dư vốn cổ phần.

**(m) Thuế**

Thuế thu nhập doanh nghiệp tính trên lợi nhuận hoặc lỗ của kỳ bao gồm thuế thu nhập hiện hành và thuế thu nhập hoãn lại. Thuế thu nhập doanh nghiệp được ghi nhận trong báo cáo kết quả hoạt động kinh doanh ngoại trừ trường hợp có các khoản thuế thu nhập liên quan đến các khoản mục được ghi nhận thẳng vào vốn chủ sở hữu, thì khi đó các khoản thuế thu nhập này cũng được ghi nhận thẳng vào vốn chủ sở hữu.

Thuế thu nhập hiện hành là khoản thuế dự kiến phải nộp dựa trên thu nhập chịu thuế trong kỳ, sử dụng các mức thuế suất có hiệu lực tại ngày kết thúc kỳ kế toán, và các khoản điều chỉnh thuế phải nộp liên quan đến những kỳ trước.

Thuế thu nhập hoãn lại được tính theo phương pháp bảng cân đối kế toán cho các chênh lệch tạm thời giữa giá trị ghi sổ của các khoản mục tài sản và nợ phải trả cho mục đích báo cáo tài chính và giá trị sử dụng cho mục đích tính thuế. Giá trị của thuế thu nhập hoãn lại được ghi nhận dựa trên cách thức dự kiến thu hồi hoặc thanh toán giá trị ghi sổ của các khoản mục tài sản và nợ phải trả sử dụng các mức thuế suất có hiệu lực hoặc cơ bản có hiệu lực tại ngày kết thúc kỳ kế toán.

Tài sản thuế thu nhập hoãn lại chỉ được ghi nhận trong phạm vi chắc chắn có đủ lợi nhuận tính thuế trong tương lai để các chênh lệch tạm thời này có thể sử dụng được. Tài sản thuế thu nhập hoãn lại được ghi giảm trong phạm vi không còn chắc chắn là các lợi ích về thuế liên quan này sẽ sử dụng được.

**(n) Doanh thu và thu nhập khác**

**(i) *Doanh thu bán hàng***

Doanh thu bán hàng được ghi nhận trong báo cáo kết quả hoạt động kinh doanh khi phần lớn rủi ro và lợi ích gắn liền với quyền sở hữu sản phẩm hoặc hàng hoá được chuyển giao cho người mua. Doanh thu không được ghi nhận nếu như có những yếu tố không chắc chắn trọng yếu liên quan tới khả năng thu hồi các khoản phải thu hoặc liên quan tới khả năng hàng bán bị trả lại. Doanh thu bán hàng được ghi nhận theo số thuần sau khi đã trừ đi số chiết khấu giảm giá ghi trên hóa đơn bán hàng.

**(ii) *Thu nhập từ tiền lãi***

Doanh thu từ tiền lãi được ghi nhận theo tỷ lệ tương ứng với thời gian dựa trên số dư gốc và lãi suất áp dụng.

**(o) Các khoản thanh toán thuê hoạt động**

Các khoản thanh toán thuê hoạt động được ghi nhận trong báo cáo kết quả hoạt động kinh doanh theo phương pháp đường thẳng dựa vào thời hạn của hợp đồng thuê. Các khoản hoa hồng đi thuê được ghi nhận trong báo cáo kết quả hoạt động kinh doanh như là một bộ phận hợp thành của tổng chi phí thuê.

**(p) Chi phí đi vay**

Chi phí đi vay được ghi nhận là chi phí trong kỳ khi chi phí này phát sinh, ngoại trừ trường hợp chi phí đi vay liên quan đến các khoản vay cho mục đích hình thành tài sản đủ điều kiện vốn hóa chi phí đi vay thì khi đó chi phí đi vay sẽ được vốn hóa và được ghi vào nguyên giá các tài sản này.

**(q) Lãi cơ bản trên cổ phiếu**

Công ty trình bày lãi cơ bản và lãi suy giảm trên cổ phiếu (EPS) cho các cổ phiếu phổ thông. Lãi cơ bản trên cổ phiếu được tính bằng cách lấy lãi hoặc lỗ thuộc về cổ đông phổ thông của Công ty (sau khi đã trừ đi khoản phân bổ vào quỹ khen thưởng phúc lợi cho kỳ kế toán báo cáo) chia cho số lượng cổ phiếu phổ thông bình quân gia quyền lưu hành trong kỳ. Lãi suy giảm trên cổ phiếu được xác định bằng cách điều chỉnh lãi hoặc lỗ thuộc về cổ đông phổ thông và số lượng cổ phiếu phổ thông bình quân đang lưu hành có tính đến các ảnh hưởng của cổ phiếu phổ thông tiềm năng, bao gồm trái phiếu có thể chuyển đổi và quyền mua cổ phiếu.

**(r) Báo cáo bộ phận**

Một bộ phận là một hợp phần có thể xác định riêng biệt của Công ty tham gia vào việc cung cấp các sản phẩm hoặc dịch vụ liên quan (bộ phận chia theo hoạt động kinh doanh), hoặc cung cấp sản phẩm hoặc dịch vụ trong một môi trường kinh tế cụ thể (bộ phận chia theo vùng địa lý), mỗi bộ phận này chịu rủi ro và thu được lợi ích khác biệt với các bộ phận khác. Mẫu báo cáo bộ phận cơ bản của Công ty là dựa theo bộ phận chia theo hoạt động kinh doanh

**(s) Các bên liên quan**

Các bên được coi là bên liên quan của Công ty nếu một bên có khả năng, trực tiếp hoặc gián tiếp, kiểm soát bên kia hoặc gây ảnh hưởng đáng kể tới bên kia trong việc ra các quyết định tài chính và hoạt động, hoặc khi Công ty và bên kia cùng chịu sự kiểm soát chung hoặc ảnh hưởng đáng kể chung. Các bên liên quan có thể là các công ty hoặc các cá nhân, bao gồm cả các thành viên gia đình thân cận của các cá nhân được coi là liên quan.

**4. Báo cáo bộ phận**

Công ty chủ yếu hoạt động trong một bộ phận kinh doanh, đó là sản xuất và kinh doanh thực phẩm chế biến và các sản phẩm liên quan và trong một bộ phận địa lý là Việt Nam.

## 5. Tiền và các khoản tương đương tiền

	30/06/2017	1/1/2017
	VND	VND
Tiền mặt	3.232.837.300	7.452.107.800
Tiền gửi ngân hàng không kỳ hạn	52.580.016.081	81.799.664.022
Tiền đang chuyển	29.449.432	22.365.102
Các khoản tương đương tiền	321.800.787.946	125.048.888.889
<b>Cộng</b>	<b>377.643.090.759</b>	<b>214.323.025.813</b>

Các khoản tương đương tiền là các khoản tiền gửi ngân hàng có kỳ hạn một tháng tại các ngân hàng.

## 6. Đầu tư góp vốn vào đơn vị khác

	Số lượng	% Sở hữu	30/06/2017 và 01/01/2017		Giá trị hợp lý VND
			% quyền biểu quyết	Giá gốc VND	
TMCP Sài Gòn Công Thương	591.743	0,19%	0,19%	5.512.670.000	4.832.567.833

## 7. Phải thu của khách hàng

### (a) Phải thu của khách hàng chi tiết theo khách hàng lớn

	30/06/2017	1/1/2017
	VND	VND
Liên hiệp Hợp tác xã Thương mại Tp.HCM	49.366.172.426	58.702.963.628
Tổng Công ty Thương mại Sài Gòn - TNHH MTV:	21.668.572.259	15.252.479.662
Chi nhánh Tổng Công ty Thương mại Sài Gòn - TNHH MTV – Trung tâm Điều hành Satrafoods	20.076.030.957	13.851.081.834
Chi nhánh Tổng Công ty Thương mại Sài Gòn - TNHH MTV – Trung Tâm Satra Phạm Hùng	555.032.708	541.347.236
Chi nhánh Tổng Công ty Thương mại Sài Gòn - TNHH MTV – Siêu thị Satra Sài Gòn	807.407.042	816.887.061
Chi nhánh Tổng Công ty Thương mại Sài Gòn - TNHH MTV – Thương xá Tax	18.841.616	15.405.860
Chi nhánh Tổng Công ty Thương mại Sài Gòn - TNHH MTV – Trung tâm điều hành bán lẻ Satra Cần Thơ	189.174.111	
Chi nhánh Tổng Công ty Thương mại Sài Gòn - TNHH MTV – Công ty quản lý và kinh doanh chợ Bình Điền	22.085.825	27.757.671
Các khách hàng khác	71.105.926.643	78.481.639.496
	<b>142.140.671.328</b>	<b>152.437.082.786</b>

**Công ty Cổ phần Việt Nam Kỹ nghệ Súc sản**

**Thuyết minh báo cáo tài chính 06 tháng kết thúc ngày 30 tháng 06 năm 2017 (tiếp theo)**

**Mẫu B 09 – DN**

*(Ban hành theo Thông tư số 200/2014/TT-BTC ngày 22 tháng 12 năm 2014 của Bộ Tài chính)*

**(b) Phải thu của khách hàng phân loại theo kỳ hạn thanh toán**

	30/06/2017	1/1/2017
	VND	VND
Ngắn hạn	142.140.671.328	152.437.082.786
Dài hạn		
	<u>142.140.671.328</u>	<u>152.437.082.786</u>

**(c) Phải thu của khách hàng là bên liên quan**

	30/06/2017	1/1/2017
	VND	VND
<b>Công ty mẹ</b>		
Tổng Công ty Thương mại Sài Gòn - TNHH MTV:	21.668.572.259	15.252.479.662
Chi nhánh Tổng Công ty Thương mại Sài Gòn - TNHH MTV – Trung tâm Điều hành Satrafoods	20.076.030.957	13.851.081.834
Chi nhánh Tổng Công ty Thương mại Sài Gòn - TNHH MTV – Trung Tâm Satra Phạm Hùng	555.032.708	541.347.236
Chi nhánh Tổng Công ty Thương mại Sài Gòn - TNHH MTV – Siêu thị Satra Sài Gòn	807.407.042	816.887.061
Chi nhánh Tổng Công ty Thương mại Sài Gòn - TNHH MTV – Thương xá Tax	18.841.616	15.405.860
Chi nhánh Tổng Công ty Thương mại Sài Gòn - TNHH MTV – Trung tâm điều hành bán lẻ Satra Cần Thơ	189.174.111	
Chi nhánh Tổng Công ty Thương mại Sài Gòn - TNHH MTV – Trung tâm Quản lý và Kinh doanh chợ Bình Điền	22.085.825	27.757.671

Khoản phải thu thương mại từ công ty mẹ không có đảm bảo, không hưởng lãi và có thời hạn hoàn trả là 30 ngày kể từ ngày ghi trên hóa đơn.

Biến động trong kỳ của dự phòng phải thu khó đòi như sau:

	01/01/2017 đến 30/06/2017
	VND
Số dư đầu kỳ	823.428.610
Giảm trong kỳ	(21.226.173)
Số dư cuối kỳ	<u>802.202.437</u>

Công ty Cổ phần Việt Nam Kỹ nghệ Súc sản

Thuyết minh báo cáo tài chính 06 tháng kết thúc ngày 30 tháng 06 năm 2017 (tiếp theo)

Mẫu B 09 – DN

(Ban hành theo Thông tư số 200/2014/TT-BTC  
ngày 22 tháng 12 năm 2014 của Bộ Tài chính)

**8. Phải thu khác**

**(a) Phải thu ngắn hạn khác**

	30/06/2017	1/1/2017
	VND	VND
Bảo hiểm xã hội, bảo hiểm y tế và bảo hiểm thất nghiệp và thuế thu nhập cá nhân phải thu nhân viên	2.025.855.194	3.060.872.284
Phạt chậm nộp thuế		-
Tạm ứng	1.734.169.630	1.274.422.152
Ký quỹ, ký cược	680.200.000	380.000.000
Phải thu về cổ phần hóa	2.395.491.837	2.415.291.837
Lãi tiền gửi ngân hàng	669.343.651	365.288.273
Phải thu Tổng Công ty Thương mại Sài Gòn - TNHH MTV	499.424.947	499.424.947
Phải thu khác	2.527.837.380	1.323.779.534
	<u><u>10.532.322.639</u></u>	<u><u>9.319.079.027</u></u>

**(b) Phải thu dài hạn khác**

	30/06/2017	1/1/2017
	VND	VND
Ký quỹ, ký cược	1.078.500.000	951.500.000
Phải thu khác	525.178.682	525.178.682
	<u><u>1.603.678.682</u></u>	<u><u>1.476.678.682</u></u>

**Công ty Cổ phần Việt Nam Kỹ nghệ Súc sản**

**Thuyết minh báo cáo tài chính 06 tháng kết thúc ngày 30 tháng 06 năm 2017 (tiếp theo)**

**Mẫu B 09 – DN**

*(Ban hành theo Thông tư số 200/2014/TT-BTC ngày 22 tháng 12 năm 2014 của Bộ Tài chính)*

**9. Tài sản thiếu chờ xử lý :**

	30/06/2017		1/1/2017	
	Số lượng	Giá trị VND	Số lượng	Giá trị VND
Hàng tồn kho				
+ Hàng chế biến	454	20.924.017		
+ Hàng công nghệ khác	4.817	12.352.025		
<b>Cộng</b>	<b>-</b>	<b>33.276.042</b>	<b>-</b>	<b>-</b>

**10. Hàng tồn kho**

	30/06/2017		1/1/2017	
	Giá gốc VND	Dự phòng VND	Giá gốc VND	Dự phòng VND
Hàng đang đi trên đường	2.938.819.259		3.889.759.396	
Nguyên liệu, vật liệu	58.280.829.782		80.487.412.716	
Công cụ, dụng cụ	40.857.968.490		40.868.144.479	
Chi phí sản xuất kinh doanh dở dang	7.438.079.183		7.242.232.590	
Thành phẩm	237.988.171.875	(5.341.732.654)	308.434.749.992	(192.754.415)
Hàng hóa	8.837.190.644		11.682.856.402	
Hàng gửi bán	1.329.270.635		112.635.073	
<b>Cộng</b>	<b>357.670.329.868</b>	<b>(5.341.732.654)</b>	<b>452.717.790.648</b>	<b>(192.754.415)</b>

Trong hàng tồn kho tại ngày 30 tháng 06 năm 2017 có 14.859 triệu VND hàng thành phẩm được ghi nhận theo giá trị thuần có thể thực hiện được

Biến động trong kỳ của dự phòng hàng tồn kho như sau :

	01/01/2017 đến 30/06/2017 VND
Số dư đầu kỳ	192.754.415
Tăng trong kỳ	5.148.978.239
Số dư cuối kỳ	<b>5.341.732.654</b>

**Công ty Cổ phần Việt Nam Kỹ nghệ Súc sản**  
**Thuyết minh báo cáo tài chính 06 tháng kết thúc ngày 30 tháng 06 năm 2017 (tiếp theo)**

**Mẫu B 09 – DN**  
*(Ban hành theo Thông tư số 200/2014/TT-BTC ngày 22 tháng 12 năm 2014 của Bộ Tài chính)*

**11. Tài sản cố định hữu hình**

Khoản mục	Nhà cửa, vật kiến trúc	Máy móc, thiết bị	Phương tiện vận tải, truyền dẫn	Thiết bị, dụng cụ quản lý	Cây lâu năm, súc vật làm việc và cho sản phẩm	Tổng cộng
<b>Nguyên giá</b>						
Tại ngày 01/01/2017	115.416.478.861	178.261.772.596	59.508.190.747	22.512.077.490		375.698.519.694
Mua trong kỳ		2.806.288.180	480.000.000	856.179.000		4.142.467.180
Đầu tư XDCB hoàn thành	155.567.491	5.630.301.599			8.302.025.432	14.087.894.522
Tăng khác		462.290.910		68.000.000		530.290.910
Thanh lý					(383.051.889)	(383.051.889)
Giảm khác		(68.000.000)		(462.290.910)		(530.290.910)
<b>Tại ngày 30/06/2017</b>	<b>115.572.046.352</b>	<b>187.092.653.285</b>	<b>59.988.190.747</b>	<b>22.973.965.580</b>	<b>7.918.973.543</b>	<b>393.545.829.507</b>
<b>Giá trị hao mòn lũy kế</b>						
Tại ngày 01/01/2017	19.364.652.205	108.982.340.575	35.926.211.996	12.206.629.679		176.479.834.455
Khấu hao trong kỳ	3.129.674.005	8.409.529.789	2.760.675.961	1.389.878.090	1.030.378.407	16.720.136.252
Tăng khác		5.503.464		2.606.668		8.110.132
Thanh lý					(39.186.156)	(39.186.156)
Giảm khác		(2.606.668)		(5.503.464)		(8.110.132)
<b>Tại ngày 30/06/2017</b>	<b>22.494.326.210</b>	<b>117.394.767.160</b>	<b>38.686.887.957</b>	<b>13.593.610.973</b>	<b>991.192.251</b>	<b>193.160.784.551</b>
<b>Giá trị còn lại</b>						
Tại ngày 01/01/2017	96.051.826.656	69.279.432.021	23.581.978.751	10.305.447.811	-	199.218.685.239
<b>Tại ngày 30/06/2017</b>	<b>93.077.720.142</b>	<b>69.697.886.125</b>	<b>21.301.302.790</b>	<b>9.380.354.607</b>	<b>6.927.781.292</b>	<b>200.385.044.956</b>

**Công ty Cổ phần Việt Nam Kỹ nghệ Súc sản**  
**Thuyết minh báo cáo tài chính 06 tháng kết thúc ngày 30 tháng 06 năm 2017 (tiếp theo)**

**Mẫu B 09 – DN**  
*(Ban hành theo Thông tư số 200/2014/TT-BTC  
ngày 22 tháng 12 năm 2014 của Bộ Tài chính)*

Trong tài sản cố định hữu hình tại ngày 30 tháng 06 năm 2017 có các tài sản có nguyên giá 4.860 triệu VND đã khấu hao hết nhưng vẫn đang được sử dụng (01/01/2017: 541 triệu VND).

Tại ngày 30 tháng 06 năm 2017 tài sản cố định hữu hình có giá trị còn lại là 50.099 triệu VND (1/1/2017: 32.389 triệu VND) được thế chấp tại ngân hàng để bảo đảm cho các khoản vay của Công ty.

**12. Tài sản cố định vô hình**

Khoản mục	<u>Quyền sử dụng đất</u> <b>VND</b>	<u>Phần mềm vi tính</u> <b>VND</b>	<u>Tổng cộng</u> <b>VND</b>
<b>Nguyên giá</b>			
Tại ngày 01/01/2017	273.611.911.433	4.167.354.264	277.779.265.697
Mua trong kỳ			-
Đầu tư XD CB hoàn thành			-
Giảm khác			-
<b>Tại ngày 30/06/2017</b>	<b><u>273.611.911.433</u></b>	<b><u>4.167.354.264</u></b>	<b><u>277.779.265.697</u></b>
<b>Giá trị hao mòn lũy kế</b>			
Tại ngày 01/01/2017	8.944.278.473	1.093.417.618	10.037.696.091
Khấu hao trong kỳ	3.746.822.370	394.125.906	4.140.948.276
Giảm khác			-
<b>Tại ngày 30/06/2017</b>	<b><u>12.691.100.843</u></b>	<b><u>1.487.543.524</u></b>	<b><u>14.178.644.367</u></b>
<b>Giá trị còn lại</b>			
Tại ngày 01/01/2017	<u>264.667.632.960</u>	<u>3.073.936.646</u>	<u>267.741.569.606</u>
<b>Tại ngày 30/06/2017</b>	<b><u>260.920.810.590</u></b>	<b><u>2.679.810.740</u></b>	<b><u>263.600.621.330</u></b>

Trong tài sản cố định vô hình có các tài sản với nguyên giá 39 triệu VND đã được khấu hao hết tại ngày 30 tháng 06 năm 2017 (1/1/2017: 39 triệu VND), nhưng vẫn đang được sử dụng.

Tại ngày 30 tháng 06 năm 2017 các tài sản cố định vô hình có giá trị còn lại là 2.020 triệu VND (1/1/2017: 2.042 triệu VND) được thế chấp tại ngân hàng để đảm bảo cho các khoản vay của Công ty.

**Công ty Cổ phần Việt Nam Kỹ nghệ Súc sản**  
**Thuyết minh báo cáo tài chính 06 tháng kết thúc ngày 30 tháng 06 năm 2017 (tiếp theo)**

**Mẫu B 09 – DN**  
*(Ban hành theo Thông tư số 200/2014/TT-BTC ngày 22 tháng 12 năm 2014 của Bộ Tài chính)*

**13. Xây dựng cơ bản dở dang**

	<u>Từ 1/1/2017 đến 30/06/2017</u>	<u>Từ 1/1/2016 đến 30/06/2016</u>
	VND	VND
Số dư đầu kỳ	20.603.096.555	25.432.201.271
Tăng trong kỳ	6.623.211.419	5.645.079.779
Chuyển sang tài sản cố định hữu hình	(14.087.894.522)	(10.538.403.837)
Chuyển sang tài sản cố định vô hình		(1.520.000.000)
Chuyển sang chi phí trả trước dài hạn		(2.593.603.746)
Chuyển sang chi phí trả trước ngắn hạn		(81.320.000)
Chuyển sang công cụ dụng cụ	(22.627.084)	
Số dư cuối kỳ	<u><b>13.115.786.368</b></u>	<u><b>16.343.953.467</b></u>

Các công trình xây dựng cơ bản dở dang lớn như sau:

	<u>30/06/2017</u>	<u>1/1/2017</u>
	VND	VND
Xây dựng dự án Di dời và đổi mới công nghệ Nhà máy giết mổ gia súc và chế biến thực phẩm Vissan	9.306.980.857	8.387.417.431
Phần mềm quản lý bán hàng	3.569.225.219	3.559.518.855
Heo giống Mỹ		8.302.025.432
Xây dựng cơ bản dở dang khác	239.580.292	354.134.837
<b>Cộng</b>	<u><b>13.115.786.368</b></u>	<u><b>20.603.096.555</b></u>

**14. Chi phí trả trước**

**(a) Chi phí trả trước ngắn hạn**

	<u>30/06/2017</u>	<u>1/1/2017</u>
	VND	VND
Ngắn hạn:		
Công cụ, dụng cụ	2.263.957.833	1.335.181.232
Chi phí thuê	2.888.016.945	1.112.014.367
Chi phí khác	848.387.540	1.148.821.866
<b>Cộng</b>	<u><b>6.000.362.318</b></u>	<u><b>3.596.017.465</b></u>

**Công ty Cổ phần Việt Nam Kỹ nghệ Súc sản**  
**Thuyết minh báo cáo tài chính 06 tháng kết thúc ngày 30 tháng 06 năm 2017 (tiếp theo)**

**Mẫu B 09 – DN**  
*(Ban hành theo Thông tư số 200/2014/TT-BTC  
 ngày 22 tháng 12 năm 2014 của Bộ Tài chính)*

**(b) Chi phí trả trước dài hạn**

	<b>Công cụ và dụng cụ</b>	<b>Tiền thuê đất và phí sử dụng cơ sở hạ tầng ở Khu Công nghiệp Tiên Sơn Bắc Ninh</b>	<b>Chi phí trả trước về thuê hoạt động</b>	<b>Lợi thế thương mại khi xác định giá trị doanh nghiệp</b>	<b>Khác</b>	<b>Tổng cộng</b>
	<b>VND</b>	<b>VND</b>	<b>VND</b>	<b>VND</b>	<b>VND</b>	<b>VND</b>
Số dư đầu kỳ	4.238.879.700	1.904.854.038	1.637.279.246	147.869.438.732	3.286.761.787	158.937.213.503
Tăng trong kỳ	1.754.999.393		556.100.000		2.738.655.576	5.049.754.969
Phân bổ trong kỳ	(1.702.671.826)	(28.935.708)	(140.636.185)	(29.573.887.740)	(1.876.043.782)	(33.322.175.241)
Số dư cuối kỳ	4.291.207.267	1.875.918.330	2.052.743.061	118.295.550.992	4.149.373.581	130.664.793.231

Công ty Cổ phần Việt Nam Kỹ nghệ Súc sản

Thuyết minh báo cáo tài chính 06 tháng kết thúc ngày 30 tháng 06 năm 2017 (tiếp theo)

Mẫu B 09 – DN

(Ban hành theo Thông tư số 200/2014/TT-BTC ngày 22 tháng 12 năm 2014 của Bộ Tài chính)

**15. Tài sản thuế thu nhập hoãn lại**

Tài sản thuế thu nhập hoãn lại được ghi nhận

	Thuế suất	30/06/2017 VND	1/1/2017 VND
Lợi nhuận chưa thực hiện	20%	256.981.458	527.899.584

**16. Phải trả người bán**

(a) Phải trả người bán chi tiết theo khách hàng lớn

	30/06/2017		1/1/2017	
	Giá gốc	Số có khả năng trả nợ	Giá gốc	Số có khả năng trả nợ
Tổng Công ty Thương mại Sài Gòn - TNHH MTV	76.213.386.143	76.213.386.143	60.781.491.752	60.781.491.752
Trong đó				
Tổng Công ty Thương mại Sài Gòn - TNHH MTV - Trụ sở chính	74.568.165.262	74.568.165.262	57.274.014.697	57.274.014.697
CN Tổng Công ty Thương mại Sài Gòn TNHH MTV-Kho lạnh Satra	1.279.422.431	1.279.422.431	353.297.569	353.297.569
CN Tổng Công ty Thương mại Sài Gòn TNHH MTV-Trung tâm phân phối	360.810.350	360.810.350	3.149.191.386	3.149.191.386
CN Tổng Công ty Thương mại Sài Gòn TNHH MTV-Trung tâm dịch vụ	4.988.100	4.988.100	4.988.100	4.988.100
Các khách hàng khác	77.387.354.360	77.387.354.360	84.102.958.513	84.102.958.513
<b>Cộng</b>	<b>153.600.740.503</b>	<b>153.600.740.503</b>	<b>144.884.450.265</b>	<b>144.884.450.265</b>

**Công ty Cổ phần Việt Nam Kỹ nghệ Súc sản**  
**Thuyết minh báo cáo tài chính 06 tháng kết thúc ngày 30 tháng 06 năm 2017 (tiếp theo)**

**Mẫu B 09 – DN**  
*(Ban hành theo Thông tư số 200/2014/TT-BTC ngày 22 tháng 12 năm 2014 của Bộ Tài chính)*

**(b) Phải trả người bán chi tiết theo kỳ hạn thanh toán**

	30/06/2017		1/1/2017	
	Giá gốc VND	Số có khả năng trả nợ VND	Giá gốc VND	Số có khả năng trả nợ VND
Ngắn hạn	153.600.740.503	153.600.740.503	144.884.450.265	144.884.450.265
Dài hạn			-	-
	<u>153.600.740.503</u>	<u>153.600.740.503</u>	<u>144.884.450.265</u>	<u>144.884.450.265</u>

**(c) Phải trả người bán là các bên liên quan**

	30/06/2017		1/1/2017	
	Giá gốc VND	Số có khả năng trả nợ VND	Giá gốc VND	Số có khả năng trả nợ VND
Tổng Công ty Thương mại Sài Gòn – TNHH MTV	76.213.386.143	76.213.386.143	60.781.491.752	60.781.491.752
Tổng Công ty Thương mại Sài Gòn – TNHH MTV – Trụ sở chính	74.568.165.262	74.568.165.262	57.274.014.697	57.274.014.697
Chi nhánh Tổng Công ty Thương mại Sài Gòn - TNHH MTV – Kho lạnh Satra	1.279.422.431	1.279.422.431	353.297.569	353.297.569
Chi nhánh Tổng Công ty Thương mại Sài Gòn - TNHH MTV – Trung tâm phân phối	360.810.350	360.810.350	3.149.191.386	3.149.191.386
Chi nhánh Tổng Công ty Thương mại Sài Gòn - TNHH MTV – Trung tâm dịch vụ	4.988.100	4.988.100	4.988.100	4.988.100

Các khoản phải trả thương mại cho công ty liên quan không được đảm bảo, không chịu lãi và phải hoàn trả trong vòng 30 ngày kể từ ngày ghi trên hóa đơn.

**Công ty Cổ phần Việt Nam Kỹ nghệ Súc sản**  
**Thuyết minh báo cáo tài chính 06 tháng kết thúc ngày 30 tháng 06 năm 2017 (tiếp theo)**

**Mẫu B 09 – DN**  
*(Ban hành theo Thông tư số 200/2014/TT-BTC ngày 22 tháng 12 năm 2014 của Bộ Tài chính)*

**17. Thuế và các khoản phải thu và phải nộp Nhà nước**

	1/1/2017		Số phải nộp trong kỳ	Số đã nộp trong kỳ	Số được hoàn lại trong kỳ	30/06/2017	
	Phải thu VND	Phải trả VND				Phải thu VND	Phải trả VND
Thuế giá trị gia tăng		13.373.422.683	71.337.051.062	74.938.591.179			9.771.882.566
Thuế giá trị gia tăng nhập khẩu			1.755.707.022	1.755.707.022			-
Thuế xuất nhập khẩu			63.582.501	74.870.623		11.288.122	
Thuế thu nhập doanh nghiệp		6.172.392.534	18.863.141.354	18.729.674.353			6.305.859.535
Thuế thu nhập cá nhân	293.159.014	1.007.378.600	2.510.058.360	3.315.714.406	318.220.536	40.949.395	267.733.471
Thuế nhà đất và tiền thuê đất		17.742.325.223	3.315.185.138	6.208.361.831			14.849.148.530
Thuế đất phi nông nghiệp		247.368.103	2.471.256	2.471.256			247.368.103
Lệ phí môn bài			102.000.000	102.000.000			-
Các loại thuế khác			503.267.388	503.267.388			-
<b>Cộng</b>	<b>293.159.014</b>	<b>38.542.887.143</b>	<b>98.452.464.081</b>	<b>105.630.658.058</b>	<b>318.220.536</b>	<b>52.237.517</b>	<b>31.441.992.205</b>

**Công ty Cổ phần Việt Nam Kỹ nghệ Súc sản**

**Thuyết minh báo cáo tài chính 06 tháng kết thúc ngày 30 tháng 06 năm 2017 (tiếp theo)**

**Mẫu B 09 – DN**

*(Ban hành theo Thông tư số 200/2014/TT-BTC ngày 22 tháng 12 năm 2014 của Bộ Tài chính)*

**18. Phải trả ngắn hạn khác**

	30/06/2017 VND	1/1/2017 VND
Bảo hiểm xã hội, bảo hiểm y tế bảo hiểm thất nghiệp, kinh phí công đoàn	1.971.311.530	2.477.144.931
Tài sản thừa chờ giải quyết	95.379.559	
Phải trả về cổ phần hóa	4.560.037.991	4.560.037.991
Lợi nhuận chuyển về Tổng Công ty Thương mại Sài Gòn TNHH MTV (*)		37.654.516.484
Phải trả khác cho Tổng Công ty Thương mại Sài Gòn TNHH MTV	3.005.480.809	3.005.480.809
Chiết khấu bán hàng	12.375.167.763	11.884.813.331
Hỗ trợ bán hàng	4.552.869.713	5.945.934.223
Chi phí vận chuyển		78.104.000
Nhận ký cược, ký quỹ	251.472.510	209.545.295
Lãi vay	304.023.094	167.049.320
Phải trả khác	5.395.175.104	8.537.327.197
	<b>32.510.918.073</b>	<b>74.519.953.581</b>

(\*) Khoản phải trả này thể hiện khoản lợi nhuận trong giai đoạn cổ phần hóa phải chuyển về cho Tổng Công ty Thương mại Sài Gòn TNHH MTV.0

**19. Vay và nợ thuê tài chính**

**(a) Vay và nợ thuê tài chính ngắn hạn**

	1/1/2017 Giá trị ghi sổ và số có khả năng trả nợ VND	Biến động trong kỳ		30/06/2017 Giá trị ghi sổ và số có khả năng trả nợ VND
		Tăng VND	Giảm VND	
Vay ngắn hạn	208.684.419.804	368.732.538.962	396.395.712.252	181.021.246.514
Vay dài hạn đến hạn trả	5.647.058.824	4.969.881.277	2.823.529.412	7.793.410.689
	<b>214.331.478.628</b>	<b>373.702.420.239</b>	<b>399.219.241.664</b>	<b>188.814.657.203</b>

**Công ty Cổ phần Việt Nam Kỹ nghệ Súc sản**  
**Thuyết minh báo cáo tài chính 06 tháng kết thúc ngày 30 tháng 06 năm 2017 (tiếp theo)**

**Mẫu B 09 – DN**  
*(Ban hành theo Thông tư số 200/2014/TT-BTC ngày 22 tháng 12 năm 2014 của Bộ Tài chính)*

Điều khoản và điều kiện của các khoản vay ngắn hạn hiện còn số dư như sau:

			<b>30/06/2017</b>	<b>1/1/2017</b>
	<b>Loại tiền</b>	<b>Lãi suất năm</b>	<b>VND</b>	<b>VND</b>
<b><i>Vay ngắn hạn</i></b>				
▪ Ngân hàng TMCP Ngoại thương Việt Nam (ii)	VND	5%-5,2%	81.098.844.794	101.780.625.500
▪ Ngân hàng TMCP Công Thương Việt Nam (ii)	VND	4,8% - 5%	99.922.401.720	99.967.695.216
▪ Ngân hàng TNHH CTBC (i)	VND	6,85% - 7,00%		6.936.099.088
<b><i>Vay dài hạn đến hạn trả</i></b>				
▪ Ngân hàng TMCP Ngoại thương Việt Nam	VND	7,50%	3.558.116.571	
▪ Ngân hàng TNHH MTV Shinhan Việt Nam	VND	6,85% - 7,73%	4.235.294.118	5.647.058.824
			<u>188.814.657.203</u>	<u>214.331.478.628</u>

(i) Khoản vay này được đảm bảo bằng tài sản cố định hữu hình với giá trị ghi sổ là 5.919 triệu VND(1/1/2017: 6.311triệu VND) (Thuyết minh 11).

(ii) Các khoản vay này không được đảm bảo.

**(b) Vay và nợ thuê tài chính dài hạn**

	<b>30/06/2017</b>	<b>1/1/2017</b>
	<b>VND</b>	<b>VND</b>
Vay dài hạn	36.878.111.189	18.352.941.176
	<u>36.878.111.189</u>	<u>18.352.941.176</u>
Khoản đến hạn trả trong vòng 12 tháng	(7.793.410.689)	(5.647.058.824)
	<u>29.084.700.500</u>	<u>12.705.882.352</u>

**Công ty Cổ phần Việt Nam Kỹ nghệ Súc sản**  
**Thuyết minh báo cáo tài chính 06 tháng kết thúc ngày 30 tháng 06 năm 2017 (tiếp theo)**

**Mẫu B 09 – DN**  
*(Ban hành theo Thông tư số 200/2014/TT-BTC ngày 22 tháng 12 năm 2014 của Bộ Tài chính)*

Điều khoản và điều kiện của các khoản vay dài hạn hiện còn số dư như sau:

	<b>Loại tiền</b>	<b>Lãi suất năm</b>	<b>Năm đáo hạn</b>	<b>30/06/2017 VND</b>	<b>1/1/2017 VND</b>
Ngân hàng TMCP Ngoại thương Việt Nam (ii)	VND	7,50%	2022	17.790.582.854	
Ngân hàng TNHH MTV Shinhan Việt Nam (i)	VND	6,85% - 7,73%	2019	11.294.117.646	18.352.941.176

(i) Khoản vay này được đảm bảo bằng tài sản cố định hữu hình và tài sản cố định vô hình với giá trị ghi sổ lần lượt là 25.490 triệu VND và 2.020 triệu VND (1/1/2017: 26.078 triệu VND và 2.042 triệu VND) (Thuyết minh 11 và Thuyết minh 12).

(ii) Khoản vay này được đảm bảo bằng tài sản cố định hữu hình với giá trị ghi sổ là 18.690 triệu VND (1/1/2017: 0 triệu VND) (Thuyết minh 11).

**20. Dự phòng phải trả khác**

	<b>30/06/2017 VND</b>	<b>1/1/2017 VND</b>
Dự phòng trợ cấp thôi việc	3.274.376.010	
	3.274.376.010	0

Biến động của dự phòng phải trả khác trong kỳ như sau:

	<b>1/1/2017 đến 30/06/2017 VND</b>	<b>1/1/2016 đến 30/06/2016 VND</b>
Số dư đầu kỳ		
Trích lập trong kỳ	3.274.376.010	
Sử dụng trong kỳ		
Số dư cuối kỳ	3.274.376.010	0

**Công ty Cổ phần Việt Nam Kỹ nghệ Súc sản**  
**Thuyết minh báo cáo tài chính 06 tháng kết thúc ngày 30 tháng 06 năm 2017 (tiếp theo)**

**Mẫu B 09 – DN**  
*(Ban hành theo Thông tư số 200/2014/TT-BTC ngày 22 tháng 12 năm 2014 của Bộ Tài chính)*

**21. Quỹ khen thưởng, phúc lợi**

	<b>30/06/2017</b>	<b>1/1/2017</b>
	<b>VND</b>	<b>VND</b>
Quỹ khen thưởng	22.260.654.189	22.615.759.860
Quỹ phúc lợi	14.070.756.333	13.191.590.984
Quỹ thưởng ban điều hành quản lý	376.350.000	231.493.793
	<u><u>36.707.760.522</u></u>	<u><u>36.038.844.637</u></u>

Biến động của quỹ khen thưởng phúc lợi trong kỳ như sau:

	<b>1/1/2017 đến</b>	<b>1/1/2016 đến</b>
	<b>30/06/2017</b>	<b>30/06/2016</b>
	<b>VND</b>	<b>VND</b>
Số dư đầu kỳ	36.038.844.637	57.878.447.431
Trích lập trong kỳ (Thuyết minh 20)	23.189.259.920	26.329.019.244
Sử dụng trong kỳ	(22.520.344.035)	(54.674.691.356)
Số dư cuối kỳ	<u><u>36.707.760.522</u></u>	<u><u>29.532.775.319</u></u>

**Công ty Cổ phần Việt Nam Kỹ nghệ Súc sản**

**Thuyết minh báo cáo tài chính 06 tháng kết thúc ngày 30 tháng 06 năm 2017 (tiếp theo)**

**Mẫu B 09 – DN**  
(Ban hành theo Thông tư số 200/2014/TT-BTC  
ngày 22 tháng 12 năm 2014 của Bộ Tài chính)

**22. Thay đổi vốn chủ sở hữu**

	<b>Vốn cổ phần VND</b>	<b>Vốn khác của chủ sở hữu VND</b>	<b>Chênh lệch đánh giá lại tài sản VND</b>	<b>Quỹ đầu tư phát triển VND</b>	<b>Quỹ khác thuộc vốn chủ sở hữu VND</b>	<b>Lợi nhuận chưa phân phối VND</b>	<b>Tổng cộng VND</b>
<b>Số dư tại ngày 1 tháng 7 năm 2016</b>	809.143.000.000					63.485.516.484	872.628.516.484
Lợi nhuận thuần trong kỳ						54.695.420.419	54.695.420.419
Trích lập quỹ đầu tư phát triển				19.045.654.945		(19.045.654.945)	-
Phân phối lợi nhuận				(19.045.654.945)		(18.608.861.539)	(37.654.516.484)
Trích lập quỹ khen thưởng phúc lợi						(25.831.000.000)	(25.831.000.000)
<b>Số dư tại ngày 31 tháng 12 năm 2016</b>	809.143.000.000	-	-	-	-	54.695.420.419	863.838.420.419
Trích quỹ đầu tư phát triển				28.432.888.063			28.432.888.063
Phân phối lợi nhuận						(28.432.888.063)	(28.432.888.063)
Trích lập quỹ khen thưởng phúc lợi						(23.189.259.920)	(23.189.259.920)
Lợi nhuận thuần trong kỳ						72.832.867.905	72.832.867.905
<b>Số dư tại ngày 30 tháng 06 năm 2017</b>	809.143.000.000	-	-	28.432.888.063	-	75.906.140.341	913.482.028.404

**Công ty Cổ phần Việt Nam Kỹ nghệ Súc sản****Thuyết minh báo cáo tài chính 06 tháng kết thúc ngày 30 tháng 06 năm 2017 (tiếp theo)****Mẫu B 09 – DN***(Ban hành theo Thông tư số 200/2014/TT-BTC ngày 22 tháng 12 năm 2014 của Bộ Tài chính)***23. Vốn cổ phần**

Vốn cổ phần được duyệt và đã phát hành của Công ty là:

	30/06/2017 và 1/1/2017	
	Số cổ phiếu	VND
<b>Vốn cổ phần được duyệt</b>	80.914.300	809.143.000.000
<b>Vốn cổ phần đã phát hành</b>		
Cổ phiếu phổ thông	80.914.300	809.143.000.000
<b>Số cổ phiếu đang lưu hành</b>		
Cổ phiếu phổ thông	80.914.300	809.143.000.000

Vốn cổ phần chi tiết theo cổ đông lớn:

	Đã phát hành		Đã phát hành	
	tại ngày 30/06/2017		tại ngày 1/1/2017	
	VND	%	VND	%
Tổng Công ty Thương Mại Sài Gòn - TNHH MTV	548.298.780.000	67,76	548.298.780.000	67,76
Công ty CP Dinh Dưỡng Nông Nghiệp Quốc tế (ANCO)	201.800.260.000	24,94	201.800.260.000	24,94
Các cổ đông khác	59.043.960.000	7,3	59.043.960.000	7,3
	<u>809.143.000.000</u>	<u>100</u>	<u>809.143.000.000</u>	<u>100</u>

Cổ phiếu phổ thông có mệnh giá là 10.000 VND. Mỗi cổ phiếu phổ thông tương ứng với một phiếu biểu quyết tại các cuộc họp cổ đông của Công ty. Các cổ đông được nhận cổ tức mà Công ty công bố vào từng thời điểm. Tất cả cổ phiếu phổ thông đều có thứ tự ưu tiên như nhau đối với tài sản còn lại của Công ty. Các quyền lợi của các cổ phiếu đã được Công ty mua lại đều bị tạm ngừng cho tới khi chúng được phát hành lại.

**Công ty Cổ phần Việt Nam Kỹ nghệ Súc sản**  
**Thuyết minh báo cáo tài chính 06 tháng kết thúc ngày 30 tháng 06 năm 2017 (tiếp theo)**

**Mẫu B 09 – DN**  
*(Ban hành theo Thông tư số 200/2014/TT-BTC ngày 22 tháng 12 năm 2014 của Bộ Tài chính)*

**24. Các khoản mục ngoài bảng cân đối kế toán**

**Ngoại tệ các loại**

	30/06/2017		1/1/2017	
	Nguyên tệ	Tương đương VND	Nguyên tệ	Tương đương VND
USD	352.768,12	8.007.836.324	279.915,93	6.359.577.718
EUR	798,01	20.662.075	802,93	19.151.486

**25. Doanh thu bán hàng và cung cấp dịch vụ**

Tổng doanh thu thể hiện tổng giá trị hàng bán, không bao gồm thuế giá trị gia tăng.

Doanh thu thuần bao gồm:

	Quý 2		Lũy kế từ đầu năm đến cuối quý này	
	Năm nay VND	Năm trước VND	Năm nay VND	Năm trước VND
Tổng doanh thu				
▪ Bán thành phẩm và hàng hóa	901.210.234.265	856.732.557.520	1.889.081.088.469	1.855.445.666.386
Trừ đi các khoản giảm trừ doanh thu	(5.722.187.152)	(11.381.005.733)	(14.497.378.368)	(23.356.325.140)
▪ Chiết khấu thương mại	(5.595.494.145)	(10.930.351.314)	(13.674.605.381)	(21.910.436.437)
▪ Hàng bán bị trả lại	(126.693.007)	(450.654.419)	(822.772.987)	(1.445.888.703)
<b>Doanh thu thuần</b>	<b>895.488.047.113</b>	<b>845.351.551.787</b>	<b>1.874.583.710.101</b>	<b>1.832.089.341.246</b>

**Công ty Cổ phần Việt Nam Kỹ nghệ Súc sản****Thuyết minh báo cáo tài chính 06 tháng kết thúc ngày 30 tháng 06 năm 2017 (tiếp theo)****Mẫu B 09 – DN***(Ban hành theo Thông tư số 200/2014/TT-BTC ngày 22 tháng 12 năm 2014 của Bộ Tài chính)***26. Giá vốn hàng bán**

Giá vốn hàng bán thể hiện giá vốn của hàng hóa và thành phẩm đã bán trong kỳ.

	Quý 2		Lũy kế từ đầu năm đến cuối quý này	
	Năm nay VND	Năm trước VND	Năm nay VND	Năm trước VND
Giá vốn hàng bán	667.553.983.882	704.063.197.574	1.381.627.236.023	1.463.656.435.251

**27. Doanh thu hoạt động tài chính**

	Quý 2		Lũy kế từ đầu năm đến cuối quý này	
	Năm nay VND	Năm trước VND	Năm nay VND	Năm trước VND
Lãi tiền gửi	3.395.607.148	2.655.627.246	5.502.606.197	5.994.490.871
Lãi chênh lệch tỷ giá	12.213.945	9.182.328	66.784.850	34.848.328
Doanh thu hoạt động tài chính khác	135.000.000	60.000.000	270.000.000	120.000.000
	<u>3.542.821.093</u>	<u>2.724.809.574</u>	<u>5.839.391.047</u>	<u>6.149.339.199</u>

**28. Chi phí tài chính**

	Quý 2		Lũy kế từ đầu năm đến cuối quý này	
	Năm nay VND	Năm trước VND	Năm nay VND	Năm trước VND
Chi phí lãi vay	3.242.368.310	2.597.565.809	5.956.361.246	4.811.444.065
Chiết khấu thanh toán	1.657.707.528	1.284.023.429	3.263.074.117	3.068.013.385
Lỗ chênh lệch tỷ giá	13.313.755	5.068.715	68.627.953	74.249.420
Chi phí tài chính khác		680.102.167		680.102.167
	<u>4.913.389.593</u>	<u>4.566.760.120</u>	<u>9.288.063.316</u>	<u>8.633.809.037</u>

**Công ty Cổ phần Việt Nam Kỹ nghệ Súc sản**  
**Thuyết minh báo cáo tài chính 06 tháng kết thúc ngày 30 tháng 06 năm 2017 (tiếp theo)**

**Mẫu B 09 – DN**  
*(Ban hành theo Thông tư số 200/2014/TT-BTC ngày 22 tháng 12 năm 2014 của Bộ Tài chính)*

**29. Chi phí bán hàng**

	Quý 2		Lũy kế từ đầu năm đến cuối quý này	
	Năm nay VND	Năm trước VND	Năm nay VND	Năm trước VND
Chi phí nhân viên bán hàng	80.882.644.798	46.856.335.941	140.667.247.806	102.820.776.416
Chi phí vật liệu, bao bì	5.956.637.860	3.175.262.077	11.435.971.901	7.274.457.596
Chi phí dụng cụ, đồ dùng	3.058.370.702	3.807.652.687	5.317.598.359	6.296.719.762
Chi phí khấu hao tài sản cố định	1.532.244.534	866.350.072	3.122.400.728	1.736.622.153
Chi phí dịch vụ mua ngoài:	23.943.783.242	14.758.363.859	39.295.798.166	31.407.188.091
- Chi phí vận chuyển	12.062.095.781	5.999.047.121	18.142.307.619	12.739.162.219
- Chi phí thuê kho, thuê mặt bằng	5.937.906.745	3.737.503.126	11.808.914.959	10.021.988.563
- Các chi phí khác	5.943.780.716	5.021.813.612	9.344.575.588	8.646.037.309
Chi phí khác:	37.129.775.975	34.061.979.869	55.751.614.736	58.184.139.538
- Chi phí chiết khấu, hỗ trợ bán hàng	25.392.043.447	19.038.795.797	30.830.819.964	29.759.614.132
- Các chi phí khác	11.737.732.528	15.023.184.072	24.920.794.772	28.424.525.406
	<u>152.503.457.111</u>	<u>103.525.944.505</u>	<u>255.590.631.696</u>	<u>207.719.903.556</u>

**Công ty Cổ phần Việt Nam Kỹ nghệ Súc sản**

**Thuyết minh báo cáo tài chính 06 tháng kết thúc ngày 30 tháng 06 năm 2017 (tiếp theo)**

**Mẫu B 09 – DN**

*(Ban hành theo Thông tư số 200/2014/TT-BTC ngày 22 tháng 12 năm 2014 của Bộ Tài chính)*

**30. Chi phí quản lý doanh nghiệp**

	Quý 2		Lũy kế từ đầu năm đến cuối quý này	
	Năm nay VND	Năm trước VND	Năm nay VND	Năm trước VND
Chi phí nhân viên quản lý	(14.230.732.318)	-1.035.862.628	51.376.962.600	51.306.372.388
Chi phí vật liệu quản lý	521.760.917	790.348.823	1.234.772.409	1.476.610.883
Chi phí đồ dùng văn phòng	957.263.950	1.477.020.407	1.886.653.502	2.837.734.277
Chi phí khấu hao tài sản cố định	2.872.233.722	705.905.412	5.745.108.578	1.243.123.364
Thuế, phí và lệ phí	508.260.629	1.829.729.560	2.195.496.258	2.835.461.035
Chi phí dự phòng			(21.226.173)	
Chi phí dịch vụ mua ngoài	10.327.895.584	12.442.039.353	21.147.753.250	23.383.135.283
- Chi phí thuê mặt bằng	7.563.247.122	8.944.605.372	16.507.852.494	17.960.413.986
- Các chi phí khác	2.764.648.462	3.497.433.981	4.639.900.756	5.422.721.297
Chi phí khác	42.799.738.881	(6.777.963.898)	61.175.851.852	(3.271.209.712)
- Lợi thế thương mại	14.786.943.870		29.582.407.740	
- Trích lập Quỹ khoa học công nghệ	8.500.000.000	(14.450.000.000)	8.500.000.000	(14.450.000.000)
- Các chi phí khác	19.512.795.011	7.672.036.102	23.093.444.112	11.178.790.288
	<u>43.756.421.365</u>	<u>9.431.217.029</u>	<u>144.741.372.276</u>	<u>79.811.227.518</u>

**31. Thu nhập khác**

	Quý 2		Lũy kế từ đầu năm đến cuối quý này	
	Năm nay VND	Năm trước VND	Năm nay VND	Năm trước VND
Bán phế liệu	229.948.458	288.984.275	459.037.366	588.904.091
Khuyến mãi, chiết khấu bán hàng	391.907.760	755.663.688	1.073.023.945	1.124.279.153
Thu nhập khác	669.546.424	472.644.556	1.108.638.915	746.126.227
	<u>1.291.402.642</u>	<u>1.517.292.519</u>	<u>2.640.700.226</u>	<u>2.459.309.471</u>

**Công ty Cổ phần Việt Nam Kỹ nghệ Súc sản**

**Thuyết minh báo cáo tài chính 06 tháng kết thúc ngày 30 tháng 06 năm 2017 (tiếp theo)**

**Mẫu B 09 – DN**

*(Ban hành theo Thông tư số 200/2014/TT-BTC ngày 22 tháng 12 năm 2014 của Bộ Tài chính)*

**32. Chi phí khác**

	Quý 2		Lũy kế từ đầu năm đến cuối quý này	
	Năm nay VND	Năm trước VND	Năm nay VND	Năm trước VND
Phạt vi phạm hành chính	45.280.578	2.270.227	46.423.874	836.109.430
Chi phí thu gom phế liệu	106.909.723	167.997.949	189.937.127	241.319.537
Thanh lý tài sản	295.114.639		335.530.733	
Chi phí khác	4.785.200	51.283.866	12.839.952	149.046.408
	<u>452.090.140</u>	<u>221.552.042</u>	<u>584.731.686</u>	<u>1.226.475.375</u>

**33. Chi phí sản xuất và kinh doanh theo yếu tố**

	1/1/2017 đến 30/06/2017 VND	1/1/2016 đến 30/06/2016 VND
Chi phí nguyên vật liệu trong chi phí sản xuất	1.036.223.281.950	1.142.379.194.496
Chi phí nhân công và nhân viên	301.827.761.303	231.935.981.722
Chi phí khấu hao	20.861.084.528	9.684.713.726
Chi phí dự phòng	(21.226.173)	
Chi phí dịch vụ mua ngoài	92.276.121.529	80.122.081.161
Chi phí khác	158.348.323.542	87.840.691.659
	<u>1.609.515.346.679</u>	<u>1.551.962.662.764</u>

**Công ty Cổ phần Việt Nam Kỹ nghệ Súc sản**

**Thuyết minh báo cáo tài chính 06 tháng kết thúc ngày 30 tháng 06 năm 2017 (tiếp theo)**

**Mẫu B 09 – DN**

*(Ban hành theo Thông tư số 200/2014/TT-BTC  
ngày 22 tháng 12 năm 2014 của Bộ Tài chính)*

**34. Thuế thu nhập**

**(a) Ghi nhận trong báo cáo kết quả hoạt động kinh doanh**

	<b>1/1/2017 đến 30/06/2017 VND</b>	<b>1/1/2016 đến 30/06/2016 VND</b>
<b>Chi phí thuế hiện hành</b>		
Năm hiện hành	18.127.980.346	16.164.622.695
<b>Lợi ích thuế thu nhập hoãn lại</b>		
Phát sinh và hoàn nhập các chênh lệch tạm thời	270.918.126	
	<u>18.398.898.472</u>	<u>16.164.622.695</u>

**(b) Đối chiếu thuế suất thực tế**

	<b>1/1/2017 đến 30/06/2017 VND</b>	<b>1/1/2016 đến 30/06/2016 VND</b>
Lợi nhuận kế toán trước thuế	<u>91.231.766.377</u>	<u>79.650.139.179</u>
Thuế tính theo thuế suất của Công ty	18.246.353.276	15.930.027.836
Chi phí không được khấu trừ thuế	152.545.196	338.238.666
Ảnh hưởng của mức thuế suất khác áp dụng đối với các khoản thu nhập từ chăn nuôi được ưu đãi		(102.714.537)
Thay đổi chênh lệch tạm thời chưa được ghi nhận		(929.270)
	<u>18.398.898.472</u>	<u>16.164.622.695</u>

**(c) Thuế suất áp dụng**

Theo các điều khoản trong Luật thuế thu nhập doanh nghiệp, Công ty có nghĩa vụ nộp cho Nhà nước thuế thu nhập bằng 20% trên lợi nhuận tính thuế

Các quy định hiện hành về thuế cho phép Xí nghiệp chăn nuôi Vissan Bình Dương, Xí nghiệp chăn nuôi Vissan Bình Thuận được hưởng thuế suất ưu đãi là 15% trong suốt thời gian hoạt động do có thu nhập từ chăn nuôi, chế biến trong lĩnh vực nông nghiệp ở địa bàn không thuộc địa bàn có điều kiện kinh tế xã hội khó khăn hoặc địa bàn có điều kiện kinh tế xã hội đặc biệt khó khăn.

**Công ty Cổ phần Việt Nam Kỹ nghệ Súc sản**

**Thuyết minh báo cáo tài chính 06 tháng kết thúc ngày 30 tháng 06 năm 2017 (tiếp theo)**

**Mẫu B 09 – DN**

*(Ban hành theo Thông tư số 200/2014/TT-BTC  
ngày 22 tháng 12 năm 2014 của Bộ Tài chính)*

**35. Lãi cơ bản trên cổ phiếu**

Việc tính toán lãi cơ bản trên cổ phiếu kỳ 06 tháng kết thúc ngày 30 tháng 06 năm 2017 được dựa trên số lợi nhuận thuộc về cổ đông phổ thông sau khi trừ đi số phân bổ vào quỹ khen thưởng và phúc lợi cho kỳ kế toán báo cáo và số lượng cổ phiếu phổ thông bình quân gia quyền chi tiết như sau:

**(i) Lợi nhuận thuần thuộc về cổ đông phổ thông**

	<b>1/1/2017 đến 30/06/2017</b>
	<b>VND</b>
Lợi nhuận thuần trong kỳ	72.832.867.905
Phân bổ vào quỹ khen thưởng và phúc lợi	(7.283.286.791)
Lợi nhuận thuần trong kỳ thuộc về cổ đông phổ thông	<u><u>65.549.581.114</u></u>

**(ii) Số cổ phiếu phổ thông bình quân gia quyền**

	<b>Số cổ phiếu</b>
	<b>1/1/2017 đến 30/06/2017</b>
Cổ phiếu phổ thông phát hành đầu kỳ và số lượng bình quân gia quyền của cổ phiếu phổ thông trong kỳ	<u><u>80.914.300</u></u>

Công ty không trình bày số liệu so sánh cho lãi cơ bản trên cổ phiếu do ở kỳ so sánh Công ty chưa phải là một công ty cổ phần.

Tại ngày 30 tháng 06 năm 2017, Công ty không có cổ phiếu tiềm năng có ảnh hưởng suy giảm. Do vậy yêu cầu trình bày lãi trên cổ phiếu suy giảm không áp dụng.

**Công ty Cổ phần Việt Nam Kỹ nghệ Súc sản**

**Thuyết minh báo cáo tài chính 06 tháng kết thúc ngày 30 tháng 06 năm 2017 (tiếp theo)**

**Mẫu B 09 – DN**

(Ban hành theo Thông tư số 200/2014/TT-BTC  
ngày 22 tháng 12 năm 2014 của Bộ Tài chính)

**36. Các giao dịch chủ yếu với các bên liên quan**

Ngoài các số dư với bên liên quan được trình bày tại các thuyết minh khác của báo cáo tài chính, trong kỳ Công ty có các giao dịch chủ yếu với các bên liên quan như sau:

	Giá trị giao dịch	
	1/1/2017 đến 30/06/2017 VND	1/1/2016 đến 30/06/2016 VND
<b>Công ty mẹ</b>		
Mua hàng	287.322.048.255	348.860.275.713
Bán hàng	87.809.494.922	66.099.650.854
Phân phối lợi nhuận		64.963.414.600
<b>Thành viên Ban Giám đốc</b>		
Tiền lương và thưởng	2.355.785.028	1.492.417.000
<b>Thành viên Hội đồng Quản trị</b>		
Tiền lương và thưởng	273.000.000	514.388.000

**37. Các giao dịch phi tiền tệ từ các hoạt động đầu tư**

	30/06/2017 VND	1/1/2017 VND
Mua tài sản cố định /xây dựng cơ bản dở dang chưa thanh toán	2.207.719.423	3.467.355.093
Ứng trước tiền mua tài sản cố định /xây dựng cơ bản dở dang	829.823.800	2.153.898.000

Ngày 27 tháng 07 năm 2017

Người lập:

Đỗ Thị Thu Thủy  
Kế toán tổng hợp

Người duyệt:

Huỳnh Quang Giàu  
Kế toán trưởng



Nguyễn Ngọc An  
Tổng Giám đốc